

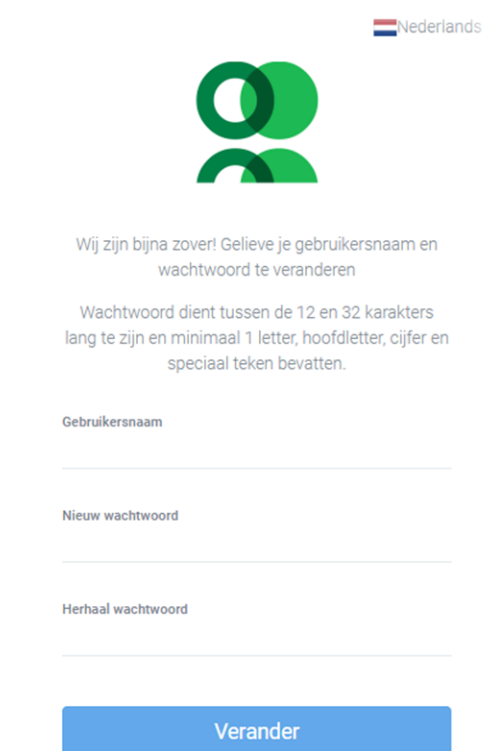
1 Hoe te beginnen?

1.1 Het welkomstbericht met het wachtwoord en de link naar de EasyFlex2Go website

Allereerst is er een uitnodiging van Verdo Werkt nodig om met Easyflex2Go te beginnen. Deze uitnodiging is per e-mail naar je verstuurd en bevat de gebruikersnaam en het wachtwoord om te kunnen inloggen op Easyflex2Go. In deze mail staat ook een uitnodiging met een link naar de Easyflex2Go pagina die in een webbrouwer kan worden geopend.

1.2 Het wachtwoord aanpassen

Wanneer je bent ingelogt kan het wachtwoord worden aangepast in onderstaand scherm.



Nederlands

Wij zijn bijna zover! Gelieve je gebruikersnaam en wachtwoord te veranderen

Wachtwoord dient tussen de 12 en 32 karakters lang te zijn en minimaal 1 letter, hoofdletter, cijfer en speciaal teken bevatten.

Gebruikersnaam

Nieuw wachtwoord

Herhaal wachtwoord

Verander

Je gebruikersnaam mag je zelf kiezen. (dit mag ook je e-mail zijn)

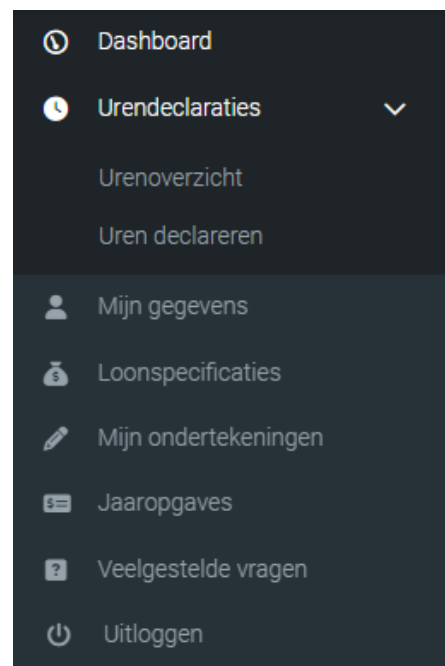
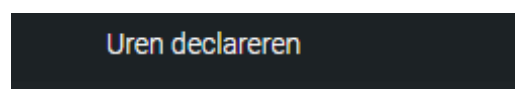
Je wachtwoord dient tussen de 12 en 32 karakters lang te zijn en minimaal 1 hoofdletter, een cijfer en een speciaal teken bevatten.

Klik daarna op "Verander" hierna kom je in het hoofdscherm.

2 Uren invullen

Als je gewerkt hebt kun je jouw urenbriefjes zelf invullen of bekijken. Als je inlogt kom je op het hoofdscherm en in het linker zij menu ziet je "Urendeclaraties".

Als je op "Uren declareren" klikt dan komt je in jouw urenbriefje.



2.1 Selecteer een week

In het overzicht staan de weken van het jaar. Kies hierbij de juiste week. Hieronder een voorbeeld urenbriefje:

Verdo Werkt - Allround industrieel medewerker

2023 week: 43

De heer T. Test

Declaratie: 384446464

	ma 23-10	di 24-10	wo 25-10	do 26-10	vr 27-10	za 28-10	zo 29-10
Loon normale uren - 100%	<input type="text"/>	<input type="text"/>	<input type="text"/>	<input type="text"/>	<input type="text"/>	<input type="text"/>	<input type="text"/>
Totaal (0.00 uur)	0:00	0:00	0:00	0:00	0:00	0:00	0:00

Bijlage toevoegen

Opmerking

✓ Verzenden

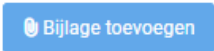

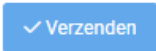
Status flexwerker: nieuw Status relatie: nieuw


2.2 Het urenbriefje uitgelegd

Verdo Werkt - Allround industrieel medewerker
 De heer T. Test

2023 week: 43
 Declaratie: 384446464

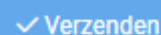
	ma 23-10	di 24-10	wo 25-10	do 26-10	vr 27-10	za 28-10	zo 29-10
Loon normale uren - 100%	7:30	5:30	7:45	8:00	8:00		
Totaal (36.45 uur)	7:30	5:30	7:45	8:00	8:00	0:00	0:00


 Status flexwerker: bezig Status relatie: nieuw

In het urenbriefje kan je jouw gewerkte uren per dag invullen zoals je in het bovenstaande voorbeeld ziet.

Aan het eind van de week kan je het briefje verzenden druk dan op "verzenden".



Stel je hebt overuren of ander soort uren? Druk dan op het Plusje >



Op dat moment verschijnen er meerdere soorten uren die voor jou van toepassing kunnen zijn. Andere soorten uren kunnen worden geboekt door op het aangegeven 'Plusje' te drukken.

Verdo Werkt - Allround industrieel medewerker
 De heer T. Test

2023 week: 43
 Declaratie: 384583831

	ma 23-10	di 24-10	wo 25-10	do 26-10	vr 27-10	za 28-10	zo 29-10
Loon normale uren - 100%							
Overwerkuren Tvt opbouw - 100%							
Totaal (0.00 uur)	0:00	0:00	0:00	0:00	0:00	0:00	0:00

Kilometervergoeding 0,21 (€ 0.21 per km)

km
 Totaal: € 0.00








 Status flexwerker: nieuw Status relatie: nieuw

De lijst van verschillende uur soorten die mogelijk kunnen worden gebruikt is afhankelijk van de afspraken die zijn gemaakt met de werkgever.

Voordat het urenbriefje ter ondertekening wordt aangeboden, kunnen opmerkingen worden toegevoegd door op deze knop te drukken.

 Opmerking

Wanneer alle uren en onkosten van de week zijn ingevuld, kan het urenbriefje ter ondertekening worden aangeboden. Klik hiervoor op de knop 'Verzenden'.

 Verzenden

Wanneer het urenbriefje ter ondertekening is verzonden, kunnen de uren niet meer worden aangepast. De werkgever is dan aan de beurt om de uren te bekijken en goed te keuren.

De uren binnen Easyflex2GO worden per week verwerkt. Voor een goede loonverwerking is het belangrijk dat u de uren wekelijks voor Maandag invult.

3 Hoe kom terecht op Easyflex2Go?

Via www.verdowerkt.nl/downloads

Via www.verdowerkt.easyflex2go.nl/login

Via de Applestore :
www.apps.apple.com/nl/app/ef2go/id1629579223

Via de Playstore :
www.play.google.com/store/apps/details?id=com.ef2go.app&pcampaignid=web_share